

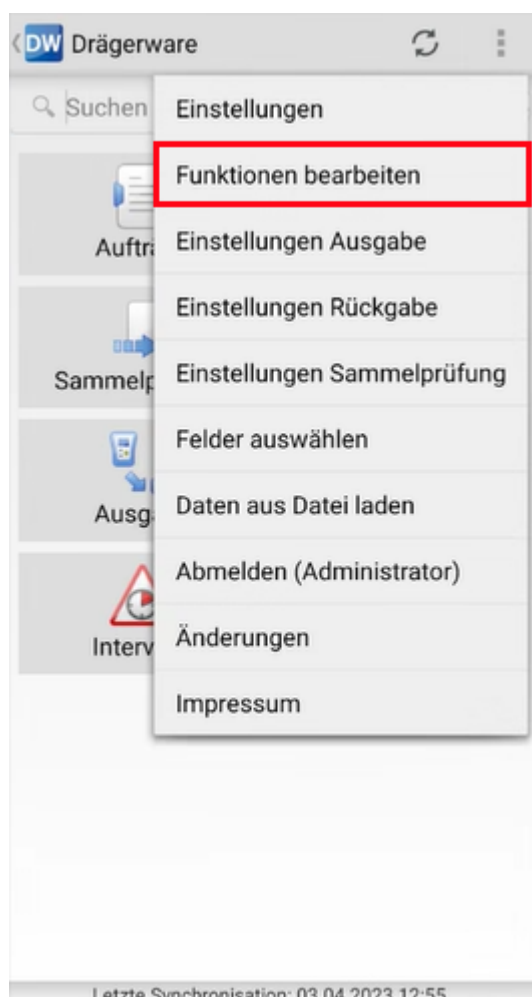
Funktionen ausblenden und sortieren

Um die Funktionen zu bearbeiten werden Administratorenrechte benötigt.











1. Die Einstellungen der App öffnen:



2. **Funktionen bearbeiten** öffnen



3. Funktionen über den grünen Haken deaktivieren und in beliebige Reihenfolge verschieben:

DW Funktionen bearbeiten	
 Aufträge	✓
 Bestände	✓
 Standort anlegen	✓
 Gerät anlegen	✓
 Sammelprüfung	✓
 Sammeländerung	✓
 Ausgabe	✓
 Rückgabe	✓
 Intervalle	✓
 Mängel	✓